

登録完了までの流れ

1. トップページ「応募はこちらから」ボタンをクリック。

同意確認事項に同意します。

※「ログイン」ボタンは応募後、内容修正する時に使用します。

※イベントごとに応募ページが異なり、データは共有していません。

どちらも最初は「応募はこちらから」をクリックしてください。



イベントトップ画面

2. 入力項目をすべて入力し、「確認」ボタンをクリック。



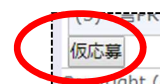
入力画面

3. 入力内容の確認画面が表示されます。「仮応募」ボタンをクリック。

※確認画面に進まない場合は、「必須項目が入力されていない」「指定と異なる形式で入力している

(例：数字のみ入力の項目に日本語で入力している)」等のエラーが発生しています。

該当項目に赤文字でエラーメッセージが表示されていますので、修正のうえ、お進みください。



入力確認画面

4. 仮応募完了画面が表示されます。同時に「(5)担当 E-mail」で入力いただいたメールアドレス宛に仮応募完了メールが自動送信されます。

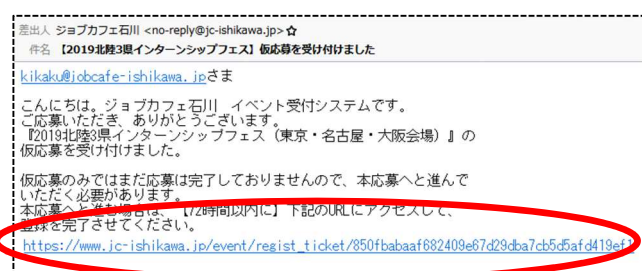


仮応募完了画面

5. 仮応募受付メールに記載されている URL を開きます。

※応募から **7 2 時間以内**にURLを開かないと、自動で応募内容が削除されます。復活することはできません。

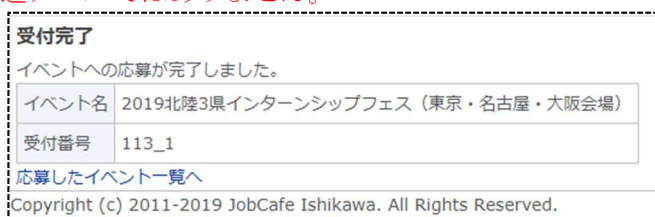
※仮応募受付メールが送られてこない場合は、入力されたメールアドレスが誤っている可能性がありますので、事務局までご連絡下さい。



仮応募完了メール

6. 応募完了です。応募内容の確認は、『応募したイベント一覧』よりお進みください。

※仮応募完了メール及び本登録完了メールは、参加の当選メールではありません。



応募完了画面

ログイン～修正完了までの流れ

1. トップページ「ログイン」ボタンをクリック。同意確認事項に同意します。



イベントトップ画面

2. 応募の際に入力した「(5)担当 E-mail」のメールアドレスを入力し、「ログイン用の URL を送る」ボタンをクリック。

The image shows a login form titled 'ログイン'. It contains instructions: 'ログインをするにはメール経由で認証が必要です。応募いただいたメールアドレス宛てにログイン用のURLを記述したメールをお送りしますので、メールを受け取ってからブラウザにURLを張り付けてください。' Below the instructions are two input fields: 'メールアドレス' (Email address) and 'ログイン用のURLを送る' (Send login URL). The 'ログイン用のURLを送る' button is circled in red.

ログイン画面

3. 送信完了画面が表示されます。同時に連絡先メールアドレス宛にログイン用のメールが自動送信されます。

The image shows a confirmation screen titled 'メール送信が完了しました'. It states: '以下のメールアドレス宛てにログイン用のURLを記述したメールを送信いたしました。' Below this, there are two email addresses: '配信元メールアドレス' (no-reply@ic-ishikawa.jp) and '連絡先メールアドレス' (kikaku@jobcafe-ishikawa.jp). The '連絡先メールアドレス' is circled in red. Below the email addresses, there are instructions: 'メール本文に記載しているURLをクリックする際、ブラウザのアドレス欄に張り付けてログインしてください。お使いのメールソフトやメールサービスによっては、本メールが「迷惑メール」に分類されてしまうことがありますので、メールが届かない場合はまずこちらをご確認ください。' At the bottom, there is a red warning: '上記操作が24時間以内にお済でない場合は、送信されたログイン用のURLは無効になりますのでご注意ください。'

送信完了画面

4. メールに記載されているURLを開きます。

※取得から **24時間以内**であれば、何度でもログインできます。

The image shows an email from 'ジョブカフェ石川 <no-reply@jc-ishikawa.jp>'. The subject is '【2019北陸3県インターンシップフェス】 ログイン用のURL'. The body text says: 'kikaku@jobcafe-ishikawa.jpさま こんには。ジョブカフェ石川 イベント受付システムです。『2019北陸3県インターンシップフェス（東京・名古屋・大阪会場）』へログインするためには、下記URLをクリックしてください。' Below this, the login URL is circled in red: 'https://www.jc-ishikawa.jp/login/ticket/965473bca7a2f26933ba4969e09f8002cbca5aed'. Below the URL, there are instructions: '修正・確認は、アクセス後、1)「確認」文字をクリック 2)「編集」ボタンをクリックの順にお進みください。' At the bottom, there is a note: '※上記URLは24時間以内であれば、何度でもログインできます。'

送信メール

5. アクセス後、「内容確認」項目の『確認』の文字をクリックし、応募内容の確認・編集へお進みください。

イベント名	受付番号	状態	応募日時	内容確認	本登録
2019北陸3県インターンシップフェス（東京・名古屋・大阪会場）	113_1	応募済み	2019年3月20日 14:09:10	確認	

Copyright (c) 2011-2019 JobCafe Ishikawa. All Rights Reserved.

応募リスト画面

6. 「編集」のボタンをクリック。

マイリスト > 2019北陸3県インターンシップフェス（東京・名古屋・大阪会場） > 応募内容

イベント

イベント名	2019北陸3県インターンシップフェス（東京・名古屋・大阪会場）
応募受付期間	2019年4月1日 09時00分 ～ 2019年4月8日 17時00分
募集人数	40社程度（石川県枠として）

応募内容

編集 全体印刷

*印の項目は入力必須の項目です。

1. 企業概要

応募内容確認画面

7. 内容を編集したのち、「確認」ボタンをクリック。

8. 入力した内容でよろしければ「変更」ボタンをクリック。

た。12

確認

応募内容編集画面



1511言P

変更

応募内容画面

9. 変更完了画面が表示されます。同時に連絡先のメールアドレス宛に変更完了メールが自動送信されます。

マイリスト > 2019北陸3県インターンシップフェス（東京・名古屋・大阪会場） > 応募情報の変更

変更完了

イベント名	2019北陸3県インターンシップフェス（東京・名古屋・大阪会場）
応募受付期間	2019年4月1日 09時00分 ～ 2019年4月8日 17時00分
募集人数	40社程度（石川県枠として）

応募情報の変更が完了しました

受付番号 113_1

[応募リストへ戻る](#)

変更完了画面

10. 応募内容の変更が完了しました。

差出人 ジョブカフェ石川 <no-reply@jc-ishikawa.jp> ☆

件名 【2019北陸3県インターンシップフェス】 応募内容を変更しました

kikaku@jobcafe-ishikawa.jpさま

こんにちは。ジョブカフェ石川 イベント受付システムです。
『2019北陸3県インターンシップフェス（東京・名古屋・大阪会場）』への
応募内容を変更いたしましたので、ご連絡いたします。

変更したご登録情報は、下記URLからご確認いただけます。
https://www.jc-ishikawa.jp/event/2019internship_kengai

変更完了メール

【問い合わせ先】

ジョブカフェ石川 企画・連携推進グループ

TEL：076-235-4535

E-mail：kikaku@jobcafe-ishikawa.jp

登録項目見本

イベントに応募する

イベント名	2019北陸3県インターンシップフェス（東京・名古屋・大阪会場）
応募受付期間	2019年4月1日 09時00分 ～ 2019年4月8日 17時00分
募集人数	40社程度（石川県枠として）

応募内容

*印の項目は入力が必要な項目です。

1. 企業概要

(1)企業名 (フース名)*	例) 株式会社石川ドットコム 『株式会社』『社会福祉法人』などの法人格は、省かず入力してください。	(1)企業名 (フリガナ)*	例) イシカワドットコム フリガナには法人格は不要です。
(2)本社所在地 郵便番号*	例) 920-0935		
(2)本社所在地 住所*	例) 金沢市石引4-17-1 石川県本多の森庁舎1階		
(3)県内事業所 所在地	石川県内にある事業所のうち、代表1か所を入力してください。 本社所在地が県内の場合、入力不要です。		
(4)業種*	<div> <ul style="list-style-type: none"> ● 農林漁業 ● 建設業 ● 食品製造業 ● 繊維・化学工業 ● 鉄工・鉗業・機械製造業 ● IT関連・電気・電子工業 ● その他製造業 ● 放送・出版・印刷業 ● 電気・ガス・熱供給・水道業 ● 情報サービス業 </div> <div> <ul style="list-style-type: none"> ● 運輸・通信業 ● 卸売・小売業 ● 金融・証券・保険・不動産業 ● 旅行・ホテル・旅館業 ● 飲食業 ● 教育 ● 医療・福祉サービス業 ● 派遣・人材紹介業 ● その他サービス業 ● 公務員・団体職員 </div> <p>選択をクリアする 複数の業種を扱っている場合、主たる業種を選択してください。</p>		
(5)担当部署*	主催者とのやり取りを担当する方を入力してください。 部署名が無い場合は「担当」と入力してください。 例) 人事課長	(5)担当氏名*	例) 石川 次郎
(5)担当TEL*	例) 076-111-1111 主催者とやり取りする連絡先を入力してください。		
(5)担当E-mail*	このメールアドレス宛にメール認証や出展可否、出展マニュアルについてメールが送られますので、必ず【主催者と連絡の取れる】メールアドレスを入力してください。 ※ケータイ、スマートフォン用のメールアドレスはご使用になれません		
(6)担当 緊急連絡先*	例) 090-0000-0000 イベント当日の連絡先について入力してください。		

2. 出展希望場所

出展希望会場*	<input type="checkbox"/> 東京会場（2019/5/25@いしかわ移住相談UIターン相談センター） <input type="checkbox"/> 名古屋会場（2019/6/2@愛知学院大学名城公園キャンパスAGALSホール） <input type="checkbox"/> 大阪会場（2019/6/16@立命館大学いばらきフューチャープラザ）
---------	---

3. 実施するインターンシップについて

インターンシップ 実施場所*	※石川県を含めて入力してください。 【文字数上限】50字 例) 金沢市。最終日のみ東京都内本社 【注意】 出展条件として、最低1日以上は石川県内において実施する必要があります。
-------------------	--

4. 実施するインターンシッププログラム

(1)企業連絡先*	【文字数上限】93字 住所、電話番号、メールアドレス、URLなどを入力してください。 例) 金沢市石引4-17-1本多の森庁舎 石川工場 / TEL : 076-235-4535（インターンシップ担当：いしかわ） / http://www.jobcafe-ishikawa.jp/（39字）
(2)企業概要*	【文字数上限】82字 例) スマホに使われている電子部品の一つ、●●を作っています。サイズは1ミリ以下ですが、この部品がないとスマホは電源すら入りません。どんな部品か、詳しくはブースで！（79字）
(3)インターン シッププログラ ム①*	【文字数上限】93字 例) 文理は問いません。ものづくりが好きな方、大歓迎！不器用でも大丈夫。先輩社員と一緒に1ミリ以下の部品を作ってみよう。インターンシップ中には、社長や先輩社員とのランチ会も開催予定！（88字）
(4)インターン シッププログラ ム②	【文字数上限】93文字 ※複数のプログラムがある場合、入力してください。
(5)一言PR*	【文字数上限】164字 例) 弊社の特徴：今年で創業50周年！高い技術力とノウハウを活用し、シェアトップを走る企業です。取引先はグローバル！日本はもちろん、アメリカ・東南アジア・ヨーロッパなど多数！社内改革中！IoTを活用し、働き方改革を推進中。昨年より10日間お休みが増えました。（122字）

確認