

応募完了までの流れ

1. トップページ「応募はこちらから」ボタンをクリック。
同意確認事項に同意します。

※「ログイン」ボタンは応募後、内容修正する時に使用します。



イベントトップ画面スクリーンショット

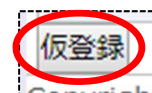
2. 入力項目をすべて入力し、「確認」ボタンをクリック。



入力画面スクリーンショット

3. 入力内容の確認画面が表示されます。「仮応募」ボタンをクリック。

※確認画面に進まない場合は、「必須項目が入力されていない」「指定と異なる形式で入力している（例：数字のみ入力の項目に日本語で入力している）」等のエラーが発生しています。該当項目に赤字でエラーメッセージが表示されていますので、修正のうえ、お進みください。



入力確認画面スクリーンショット

4. 仮応募完了画面が表示されます。同時に「(5) ご担当者様 E-mail」で入力いただいたメールアドレス宛に仮応募完了メールが自動送信されます。

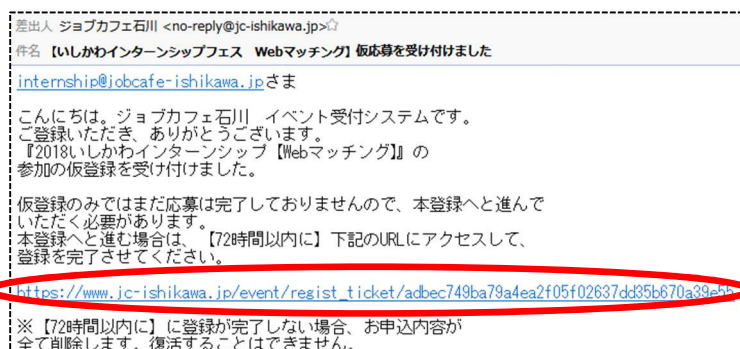


仮応募完了画面スクリーンショット

5. 仮応募受付メールに記載されている URL を開きます。

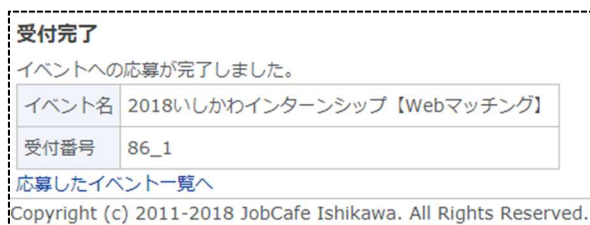
※応募から **7 2 時間以内** に URL を開かないと、自動で応募内容が削除されます。復活することはできません。

※仮応募受付メールが送られてこない場合は、入力されたメールアドレスが誤っている可能性がありますので、事務局までご連絡下さい。



仮応募完了メールスクリーンショット

6. 応募完了です。応募内容の確認は、『応募したイベント一覧』よりお進みください。



応募完了画面スクリーンショット

ログイン～修正完了までの流れ

1. トップページ「ログイン」ボタンをクリック。同意確認事項に同意します。



イベントトップ画面スクリーンショット

2. 応募の際に入力した「(5)ご担当者様 E-mail」のメールアドレスを入力し、「ログイン用のURLを送る」ボタンをクリック。

A screenshot of the login page. It contains a heading 'ログイン' and a paragraph explaining the login process. Below the text is a form with a label 'メールアドレス' (Email address) and a text input field. To the right of the input field is a red label 'メールアドレスを入力' (Enter email address). Below the input field is a button labeled 'ログイン用のURLを送る' (Send login URL), which is circled in red.

ログイン画面スクリーンショット

3. 送信完了画面が表示されます。同時に連絡先メールアドレス宛にログイン用のメールが自動送信されます。

A screenshot of the completion screen. It has a heading 'メール送信が完了しました' (Email transmission is complete) and a paragraph explaining the next steps. Below the text is a table with two rows: '配信元メールアドレス' (Distribution source email address) with the value 'no-reply@jc-ishikawa.jp' and '連絡先メールアドレス' (Contact email address) with the value 'internship@jobcafe-ishikawa.jp'. The '連絡先メールアドレス' row is circled in red. Below the table is a paragraph about the email and a red warning message: '上記操作が3日以内にお済でない場合は、送信されたログイン用のURLは無効になりますのでご注意ください。' (If the above operation is not completed within 3 days, the sent login URL will be invalid, so please be careful.)

送信完了画面スクリーンショット

4. メールに記載されているURLを開きます。

※取得から72時間以内であれば、何度でもログインできます。

A screenshot of an email. The header shows the sender as 'ジョブカフェ石川 <no-reply@jc-ishikawa.jp>'. The subject is '【いしかわインターンシップフェス Webマッチング】 ログイン用のURL'. The body contains the email address 'internship@jobcafe-ishikawa.jp' and a message in Japanese. A URL is provided: 'https://www.jc-ishikawa.jp/login/ticket/c7031b780ac64328691f242865f3406e6fc143bf'. This URL is circled in red. Below the URL is a list of instructions for login and a note about the 72-hour validity period.

送信メールスクリーンショット

5. アクセス後、「内容確認」項目の『確認』の文字をクリックし、応募内容の確認・編集へお進みください。

応募リスト				
イベント名	受付番号	状態	応募日時	内容確認 本登録
2018いしかわインターンシップ【Webマッチング】	86_1	応募済み	2018年5月11日 19:42:1	確認

Copyright (c) 2011-2018 JobCafe Ishikawa. All Rights Reserved.

応募リスト画面スクリーンショット

6. 「編集」のボタンをクリック。

マイリスト > 2018いしかわインターンシップ【Webマッチング】 > 応募内容

イベント

イベント名	2018いしかわインターンシップ【Webマッチング】
応募受付期間	2018年5月14日 09時00分 ~ 2018年5月30日 17時00分
募集人数	100社程度

応募内容

編集 全体印刷

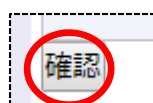
*印の項目は入力必須の項目です。

1. 企業概要

応募内容確認画面スクリーンショット

7. 内容を編集したのち、「確認」ボタンをクリック。

8. 入力した内容でよろしければ「変更」ボタンをクリック。



応募内容編集画面スクリーンショット



応募内容画面スクリーンショット

9. 変更完了画面が表示されます。同時に連絡先のメールアドレス宛に変更完了メールが自動送信されます。

マイリスト > 2018いしかわインターンシップ【Webマッチング】 > 応募情報の変更

変更完了

イベント名	2018いしかわインターンシップ【Webマッチング】
応募受付期間	2018年5月14日 09時00分 ~ 2018年5月30日 17時00分
募集人数	100社程度

応募情報の変更が完了しました

受付番号	86_1
------	------

[応募リストへ戻る](#)

変更完了画面スクリーンショット

10. 応募内容の変更が完了しました。

差出人 ジョブカフェ石川 <no-reply@jc-ishikawa.jp>☆

件名 【インターンシップフェス学生希望リスト】登録内容を変更しました

internship@jobcafe-ishikawa.jpさま

こんにちは。ジョブカフェ石川 イベント受付システムです。
『2018.5.12 インターンシップフェス 学生受入希望順 登録』の登録内容を変更いたしましたので、ご連絡いたします。

変更したご登録情報は、下記URLからご確認いただけます。

https://www.jc-ishikawa.jp/event/2018SummerFes_gakusei

変更完了メールスクリーンショット

【問い合わせ先】

ジョブカフェ石川 インターンシップ担当

TEL : 076-235-4535

E-mail : internship@jobcafe-ishikawa.jp

イベントに応募する

イベント名	2018いしかわインターンシップ【Webマッチング】
応募受付期間	2018年5月14日 09時00分 ~ 2018年5月30日 17時00分
募集人数	100社程度

応募内容

*印の項目は入力必須の項目です。

1. 企業概要

(1)企業名*	<input type="text"/> 『株式会社』『社会福祉法人』などの法人格は、省かず入力してください。 例1) 株式会社かが商事 例2) 社会福祉法人いしかわ（のと幼稚園）	(1)企業名（フリガナ）*	<input type="text"/> 『カブシキガイシャ』『シャカイフクシホウジン』などの法人格は、省いて入力ください。 例1) 株式会社かが商事 → カガショウジ 例2) 社会福祉法人いしかわ（のと幼稚園） → イシカワ ノトヨウチエン
(2)本社所在地 郵便番号*	<input type="text"/> 例) 920-0935		
(2)本社所在地 住所*	<input type="text"/> 例) 金沢市石引4-17-1 石川県本多の森庁舎1階		
(3)県内事業所 所在地	<input type="text"/> 石川県内にある事業所のうち、代表1か所を入力してください。 本社所在地が県内にある場合、入力は不要です。		
(4)業種*	<div> <input type="radio"/> 農林漁業 <input type="radio"/> 運輸・通信業 </div> <div> <input type="radio"/> 建設業 <input type="radio"/> 卸売・小売業 </div> <div> <input type="radio"/> 食品製造業 <input type="radio"/> 金融・証券・保険・不動産業 </div> <div> <input type="radio"/> 繊維・化学工業 <input type="radio"/> 旅行・ホテル・旅館業 </div> <div> <input type="radio"/> 鉄工・鋳業・機械製造業 <input type="radio"/> 飲食業 </div> <div> <input type="radio"/> IT関連・電気・電子工業 <input type="radio"/> 教育 </div> <div> <input type="radio"/> その他製造業 <input type="radio"/> 医療・福祉サービス業 </div> <div> <input type="radio"/> 放送・出版・印刷業 <input type="radio"/> 派遣・人材紹介業 </div> <div> <input type="radio"/> 電気・ガス・熱供給・水道業 <input type="radio"/> その他サービス業 </div> <div> <input type="radio"/> 情報サービス業 <input type="radio"/> 公務員・団体職員 </div> <p>選択をクリアする 複数の業種を扱っている場合、主たる業種を選択してください。</p>		
(5)ご担当者様 部署*	<input type="text"/> ジョブカフェ石川とのやり取りを担当する方を入力してください。 部署名が無い場合は「担当」と入力してください。 例) 人事課長	(5)ご担当者様 氏名*	<input type="text"/> 例) 石川 次郎
(5)ご担当者様 TEL*	<input type="text"/> 例) 076-111-1111 ジョブカフェ石川とやり取りする連絡先を入力してください。		
(5)ご担当者様 E-mail*	<input type="text"/> このメールアドレス宛にメール認証やWebマッチング結果についてメールが送られますので、必ず【ジョブカフェ石川と連絡の取れる】メールアドレスを入力してください。 ※ケータイ、スマートフォン用のメールアドレスはご使用になれません		

2. インターンシップを実施するプログラム数についての注意事項

★★必ずご一読ください★★

(1)プログラム数について【確認】*	<div> (1)インターンシップのプログラムは、1つもしくは2つまで入力できます。 (2)最低【2日以上】の日程があるプログラムのみ入力できます。 (3)1dayインターンシップは入力できません。 (4)実施日のみ異なる場合、プログラムは1つとして入力してください。 ※プログラムが2つ入力できるケース 例1) 2日間コースや5日間コース等、【実施期間】が異なる場合 例2) 営業体験コース、工場体験コース等、【インターンシップ内容】が異なる場合 </div> <input type="checkbox"/> 入力するインターンシッププログラム数について、上記4点承認しました
(2)プログラムの入力について【確認】*	<div> (1)現時点で決定しているインターンシッププログラムを入力してください。 (2)プログラム内容は、申込後も修正可能です【修正締切日】5月30日(水) (3)入力いただいた内容はジョブNAVI石川上に掲載し、それを見て学生が申込みます。 </div> <input type="checkbox"/> インターンシッププログラムの入力について、上記3点承認しました

3. インターンシッププログラムの内容

<p>★1つ目 (1)インターンシッププログラム名*</p>	<div></div> <p>【文字数上限30字】 例) ジョブカフェ工業の魅力がわかる5日間コース</p>	<p>☆2つ目 (ある場合) (1)インターンシッププログラム名</p>	<div></div> <p>【文字数上限30字】 例) 実際のお店で接客体験ができるインターンシップ</p>
<p>★1つ目 (2)実施回数について*</p>	<p><input type="checkbox"/> 1回のみの実施です <input type="checkbox"/> 複数回実施します <input type="checkbox"/> 参加者と調整して決定します</p> <p>※複数選択可</p>	<p>☆2つ目 (2)実施回数について</p>	<p><input type="checkbox"/> 1回のみの実施です <input type="checkbox"/> 複数回実施します <input type="checkbox"/> 参加者と調整して決定します</p> <p>※複数選択可</p>
<p>★1つ目 (3)プログラム開始日 (時期) *</p>	<div></div> <p>インターンシップ実施開始日、または時期について入力してください。 【文字数上限15字】 複数回実施する場合、一番早く始める日を登録してください。 例1) 2018年8月1日 例2) 2018年7月下旬 ※「未定」は厳禁です。</p>	<p>☆2つ目 (3)プログラム開始日 (時期)</p>	<div></div> <p>インターンシップ実施開始日、または時期について入力してください。 【文字数上限15字】 複数回実施する場合、一番早く始める日を登録してください。 例1) 2018年8月1日 例2) 2018年7月下旬 ※「未定」は厳禁です。</p>
<p>★1つ目 (4)プログラム終了日 (時期) 【夏期インターンシップなので夏の期間の入力をお願いします】*</p>	<div></div> <p>インターンシップ実施終了日、または時期について入力してください。 【文字数上限15字】 複数回実施する場合、一番遅い最終日を登録してください。 例1) 2018年8月下旬 例2) 2018年9月末 ※「未定」は厳禁です。</p>	<p>☆2つ目 (4)プログラム終了日 (時期)</p>	<div></div> <p>インターンシップ実施終了日、または時期について入力してください。 【文字数上限15字】 複数回実施する場合、一番遅い最終日を登録してください。 例1) 2018年8月下旬 例2) 2018年9月末 ※「未定」は厳禁です。</p>
<p>★1つ目 (5)インターンシッププログラム日数 (合計) *</p>	<p><input type="radio"/> 2日間 <input type="radio"/> 3日間 <input type="radio"/> 4日間 <input type="radio"/> 5日間 <input type="radio"/> 1週間前後 <input type="radio"/> 2週間前後 <input type="radio"/> 長期</p> <p>選択をクリアする ※複数選択可</p>	<p>☆2つ目 (5)インターンシッププログラム日数 (合計)</p>	<p><input type="radio"/> 2日間 <input type="radio"/> 3日間 <input type="radio"/> 4日間 <input type="radio"/> 5日間 <input type="radio"/> 1週間前後 <input type="radio"/> 2週間前後 <input type="radio"/> 長期</p> <p>選択をクリアする</p>
<p>★1つ目 (6)インターンシッププログラム内容*</p>	<div></div> <p>日毎のタイムスケジュールを簡条書きにする等、見やすく記載してください。 ①②など環境依存文字は、なるべく使用しないでください。 【文字数上限360字 (1行60字×6行程度)】 例) 1日目・・・オリエンテーション、企業見学 2日目・・・実習、企画グループワーク 3日目・・・実習報告、企画グループワークの発表、懇親会</p>	<p>☆2つ目 (6)インターンシッププログラム内容</p>	<div></div> <p>日毎のタイムスケジュールを簡条書きにする等、見やすく記載してください。 ①②など環境依存文字は、なるべく使用しないでください。 【文字数上限360字 (1行60字×6行程度)】 例) 1日目・・・オリエンテーション、企業見学 2日目・・・実習、企画グループワーク 3日目・・・実習報告、企画グループワークの発表、懇親会</p>
<p>★1つ目 (7)学生へのメッセージ*</p>	<div></div> <p>【文字数上限100字】 ※外国人留学生に対するメッセージもこの欄に記載してください。 例) メーカーには理系の学生はもちろん、文系の学生にも活躍のフィールドがあります！インターンシップを通じ、業界への理解を深めると共に、「働くこと」の面白さを実感しませんか！先輩社員もあなたを待っています。</p>	<p>☆2つ目 (7)学生へのメッセージ</p>	<div></div> <p>【文字数上限100字】 ※外国人留学生に対するメッセージもこの欄に記載してください。 例) メーカーには理系の学生はもちろん、文系の学生にも活躍のフィールドがあります！インターンシップを通じ、業界への理解を深めると共に、「働くこと」の面白さを実感しませんか！先輩社員もあなたを待っています。</p>
<p>★1つ目 (8)実習場所*</p>	<div></div> <p>【文字数上限100字】 例) 石川県本多の森庁舎1階 (金沢市石引4-17-1)</p>	<p>☆2つ目 (8)実習場所</p>	<div></div> <p>【文字数上限100字】 例) 石川県本多の森庁舎1階 (金沢市石引4-17-1)</p>

<p>★1つ目 (9)ジョブカフェ石川でマッチングを希望する学生数*</p>	<p>募集人数を【半角数字】で入力してください。 例) 3 (名) ※1つ目のプログラムの合計人数を入力してください 例) 2回実施、各回20名 (計40名) の場合、「40」と登録 ※10と入力して10人から応募があった場合、10人全員受け入れて頂きます。</p>	<p>☆2つ目 (9)マッチングを希望する学生数</p>	<p>募集人数を【半角数字】で入力してください。 例) 5 (名) ※2つ目のプログラムの合計人数を入力してください。 例) 3回実施、各回10名 (計30名) の場合、「30」と登録</p>
<p>★1つ目 (10)通勤手段について*</p>	<p> <input type="radio"/> 自転車通勤可 <input type="radio"/> 自転車通勤不可 選択をクリアする </p>	<p>☆2つ目 (10)通勤手段について</p>	<p> <input type="radio"/> 自転車通勤可 <input type="radio"/> 自転車通勤不可 選択をクリアする </p>
<p>★1つ目 (11)最寄りの公共交通機関*</p>	<p> <input type="text"/> 【文字数上限50字】 例1) 出羽町バス停から徒歩3分 例2) 金沢駅から送迎あり 例3) 自家用車通勤必須 </p>	<p>☆2つ目 (11)最寄りの公共交通機関</p>	<p> <input type="text"/> 【文字数上限50字】 例1) 出羽町バス停から徒歩3分 例2) 金沢駅から送迎あり 例3) 自家用車通勤必須 </p>
<p>★1つ目 (12)交通費について*</p>	<p> <input type="radio"/> 交通費支給あり (全額) <input type="radio"/> 交通費支給あり (一部) <input type="radio"/> 交通費支給なし 選択をクリアする </p>	<p>☆2つ目 (12)交通費について</p>	<p> <input type="radio"/> 交通費支給あり (全額) <input type="radio"/> 交通費支給あり (一部) <input type="radio"/> 交通費支給なし 選択をクリアする </p>
<p>★1つ目 (13)受入対象*</p>	<p> <input type="checkbox"/> 大学院生 <input type="checkbox"/> 大学生 <input type="checkbox"/> 短大生 <input type="checkbox"/> 高専生 <input type="checkbox"/> 専門生 ※複数選択可 </p>	<p>☆2つ目 (13)受入対象</p>	<p> <input type="checkbox"/> 大学院生 <input type="checkbox"/> 大学生 <input type="checkbox"/> 短大生 <input type="checkbox"/> 高専生 <input type="checkbox"/> 専門生 ※複数選択可 </p>
<p>★1つ目 (14)文理区分*</p>	<p> <input type="checkbox"/> 文系 <input type="checkbox"/> 理系 ※複数選択可 </p>	<p>☆2つ目 (14)文理区分</p>	<p> <input type="checkbox"/> 文系 <input type="checkbox"/> 理系 ※複数選択可 </p>
<p>★1つ目 (15)体験分野*</p>	<p> <input type="checkbox"/> 社長と話せる <input type="checkbox"/> 先輩社員と話せる <input type="checkbox"/> グループディスカッションができる <input type="checkbox"/> 課題解決に挑戦できる <input type="checkbox"/> 社内見学ができる <input type="checkbox"/> 仕事を体験できる <input type="checkbox"/> 業界のことを知ることができる ※複数選択可 </p>	<p>☆2つ目 (15)体験分野</p>	<p> <input type="checkbox"/> 社長と話せる <input type="checkbox"/> 先輩社員と話せる <input type="checkbox"/> グループディスカッションができる <input type="checkbox"/> 課題解決に挑戦できる <input type="checkbox"/> 社内見学ができる <input type="checkbox"/> 仕事を体験できる <input type="checkbox"/> 業界のことを知ることができる ※複数選択可 </p>
<p>★1つ目 (16)体験分野 (職種) *</p>	<p> <input type="checkbox"/> 事務系 <input type="checkbox"/> 企画系 <input type="checkbox"/> 営業系 <input type="checkbox"/> 技術・研究系 <input type="checkbox"/> 販売・サービス系 <input type="checkbox"/> IT系 <input type="checkbox"/> その他 ※複数選択可 </p>	<p>☆2つ目 (16)体験分野 (職種)</p>	<p> <input type="checkbox"/> 事務系 <input type="checkbox"/> 企画系 <input type="checkbox"/> 営業系 <input type="checkbox"/> 技術・研究系 <input type="checkbox"/> 販売・サービス系 <input type="checkbox"/> IT系 <input type="checkbox"/> その他 ※複数選択可 </p>

4. 2018いしかわインターンシップ覚書に関する同意について

<p>同意確認*</p>	<p>本申込みを行うことで、参加企業と覚書 (別紙2) に記載する大学との間で、「2018いしかわインターンシップ覚書」が成立することになります。</p> <p>※「覚書の同意について」はこちらからご確認ください。 http://www.jobcafe-ishikawa.jp/PDF/oboegaki2018.pdf 参加申込に際し、同意必須です。 必ず覚書の内容を確認し、同意の上、お申込み下さい。 <input type="checkbox"/> 「2018いしかわインターンシップ覚書」を読みました。内容に同意します。</p>
<p>確認</p>	